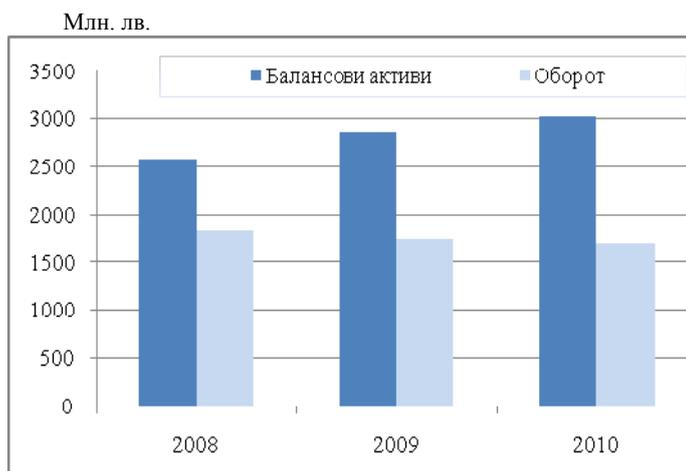


ДЕЙНОСТ НА ФИНАНСОВИТЕ ПРЕДПРИЯТИЯ И НА СДРУЖЕНИЯТА И ФОНДАЦИИТЕ ПРЕЗ 2010 ГОДИНА (ПРЕДВАРИТЕЛНИ ДАННИ)

1. Застрахователи

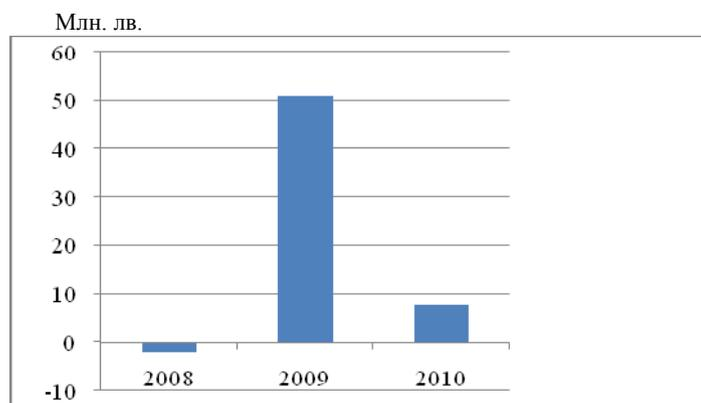
Броят на лицензираните застрахователи, представили годишен отчет за дейността си за 2010 година в Националния статистически институт, е 44. По предварителни данни балансовата стойност на активите на застрахователите към края на годината е 3 025.9 млн. лева, или с 5.6% повече от 2009 г., а оборотът¹ им през 2010 г. по текущи цени е 1 696.1 млн. лв. и намалява с 2.4% спрямо предходната година. В животозастраховането оборотът нараства с 11.5%, докато общото застраховане отбелязва спад от 4.7%. Променя се и структурата на оборота, като относителният дял на общото застраховане намалява с 2 пункта в сравнение с предходната година и достига 84.3%.

Фиг. 1. Балансови активи и оборот на застрахователите по години



Финансовият резултат от дейността на застрахователите през 2010 г. е печалба в размер на 8.1 млн. лева, което е с 84.2% по-малко в сравнение с предходната година. Дружествата по общо застраховане са реализирали загуба от 11.0 млн. лв., а животозастрахователните - печалба от 19.1 млн. лева.

Фиг. 2. Финансов резултат на застрахователите по години



¹ Оборотът включва брутните начислени премии през отчетната година.



2. Пенсионноосигурителни дружества и пенсионни фондове

През 2010 г. броят на пенсионноосигурителните дружества е 9. По предварителни данни балансовата стойност на активите на дружествата към 31.12.2010 г. е 145.9 млн. лв. и се увеличава с 14.4% в сравнение с 2009 година.

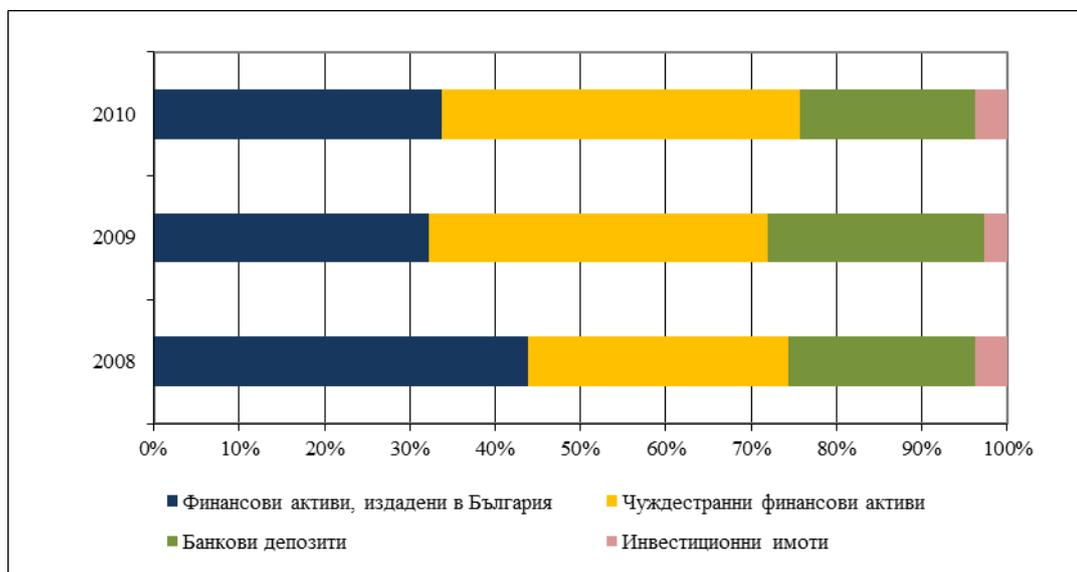
Приходите от такси и удържки (оборотът) по текущи цени на пенсионноосигурителните дружества през 2010 г. са 73.4 млн. лв., а финансовият резултат е печалба от 19.9 млн. лв. и спрямо предходната година е регистриран ръст от 20%.

През 2010 г. броят на пенсионните фондове е 28, като пенсионните фондове по задължителното пенсионно осигуряване са 18 (9 универсални и 9 професионални), а доброволните пенсионни фондове - 10.

По предварителни данни балансовата стойност на активите на пенсионните фондове към 31.12. 2010 г. е 3 996.5 млн. лв. и се увеличава с 25.9% в сравнение с 2009 година. Инвестициите в края на годината достигат 3 722.7 млн. лв., което е с 25.5% повече в сравнение с 2009 година.

Броят на осигурените лица в пенсионните фондове към 31.12.2010 г. е 3.9 млн., а brutните постъпления от осигурителните вноски достигат 775.9 млн. лв. и отбелязват ръст от 1.4% спрямо предходната година.

Фиг. 3. Структура на инвестициите на пенсионните фондове по години



3. Специализирани инвестиционни предприятия

За отчетната 2010 г. 246 специализирани инвестиционни предприятия (инвестиционни дружества, инвестиционни посредници, управляващи дружества, договорни фондове и акционерни дружества със специална инвестиционна цел) са представили годишен отчет в НСИ. По предварителни данни балансовата стойност на активите им към 31.12.2010 г. е 6 197.0 млн. лв., което е с 10.9% повече в сравнение с 2009 година. Получените чужди активи (ценни книжа и парични средства на клиенти) са 4 641.1 млн. лв. и се увеличават с 13.8% на годишна база.



1. Брой предприятия

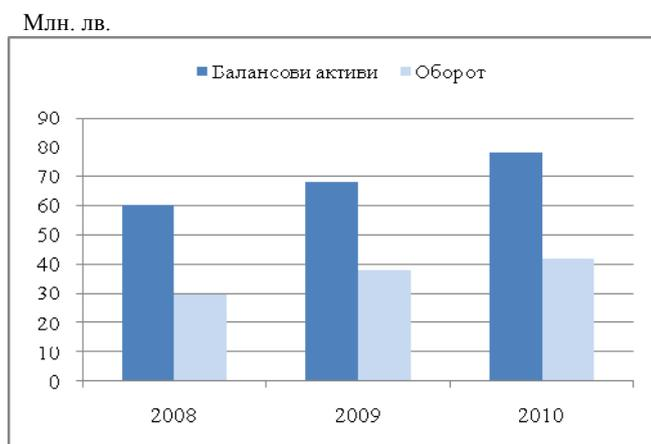
Инвестиционни предприятия по вид	2008	2009	2010	2010 в % към 2009
Общо	215	247	246	99.6
Инвестиционни посредници	68	61	55	90.2
Инвестиционни дружества	13	11	10	90.9
Управляващи дружества	35	40	34	85.0
Договорни фондове	71	86	96	111.6
Акционерни дружества със специална инвестиционна цел	28	49	51	104.1

Финансовите приходи (оборотът) по текущи цени през 2010 г. на специализираните инвестиционни предприятия е 570.2 млн. лв. и намалява с 14.4% спрямо 2009 г., а финансовият резултат за годината е 43.7 млн. лв. нетна загуба.

4. Здравноосигурителни дружества

Броят на лицензираните здравноосигурителни дружества, представили годишен отчет за дейността си през 2010 г. в НСИ, е 20, като се запазва постоянен от 2008 година. По предварителни данни балансовата стойност на активите на дружествата към края на годината е 78.3 млн. лв., или с 15.5% повече в сравнение с 2009 година. Оборотът² на здравноосигурителните дружества през 2010 г. по текущи цени е 42.2 млн. лв. и нараства с 10.2% спрямо 2009 година.

Фиг. 4. Балансови активи и оборот на здравноосигурителните дружества по години

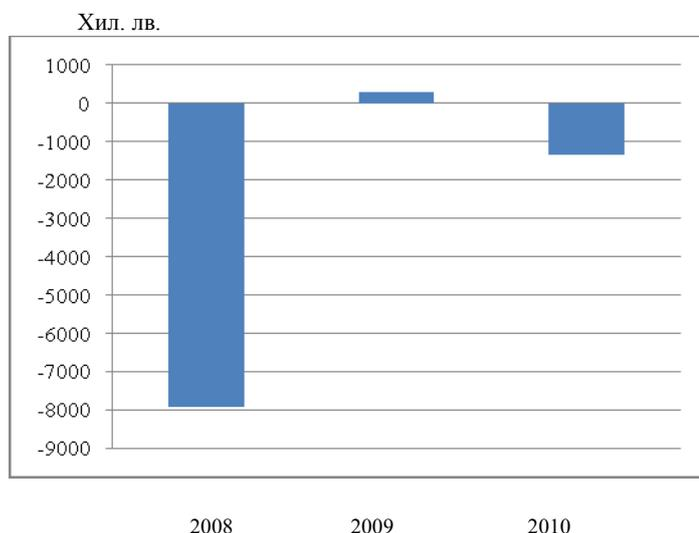


Финансовият резултат от дейността им през 2010 г. е загуба в размер на 1.3 млн. лв., докато за 2009 г. е отчетена печалба от 281 хил. лева.

² Оборотът включва брунтните начислени премии през отчетната година.



Фиг. 5. Финансов резултат на здравноосигурителните дружества по години



5. Сдружения и фондации

Броят на сдруженията и фондациите, представили годишен отчет за 2010 г. в НСИ, е 8 531 и по предварителни данни балансовата стойност на активите им към 31.12.2010 г. е 733.5 млн. лв., като е регистрирано нарастване с 6.2% в сравнение с 2009 година.

Общо приходите им от нестопанска дейност по текущи цени през 2010 г. са 387.6 млн. лв. и нарастват с 1.9% спрямо предходната година, като приходите от регламентирана дейност на сдруженията и фондациите достигат 353.3 млн. лв. и в сравнение с 2009 г. са се увеличили с 1.1%.

2. Основни икономически показатели

	2008	2009	2010	2010 в % към 2009
Предприятия - брой	7087	8049	8531	106.0
Активи - млн. лв.	579.3	690.5	733.5	106.2
Приходи от регламентирана дейност - млн. лв.	330.8	349.4	353.3	101.1
Разходи за регламентирана дейност - млн. лв.	141.6	177.5	171.7	96.7

Членовете на сдруженията и фондациите са 1 840.2 хил. към 31.12.2010 г., като от тях юридическите лица са 93.3 хил., а физическите лица - 1 746.9 хиляди. Същевременно доброволните сътрудници са 59.5 хил. и са отработили 2 243.1 хил. часове.